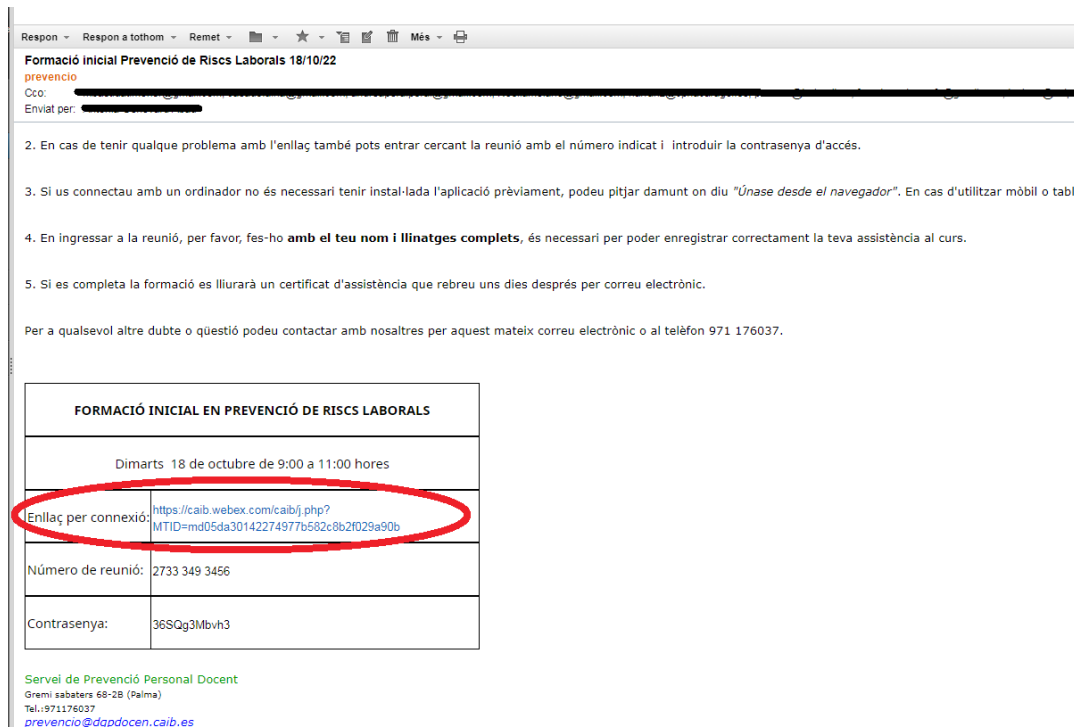


# INSTRUCCIONS PER CONNECTAR-TE A WEBEX

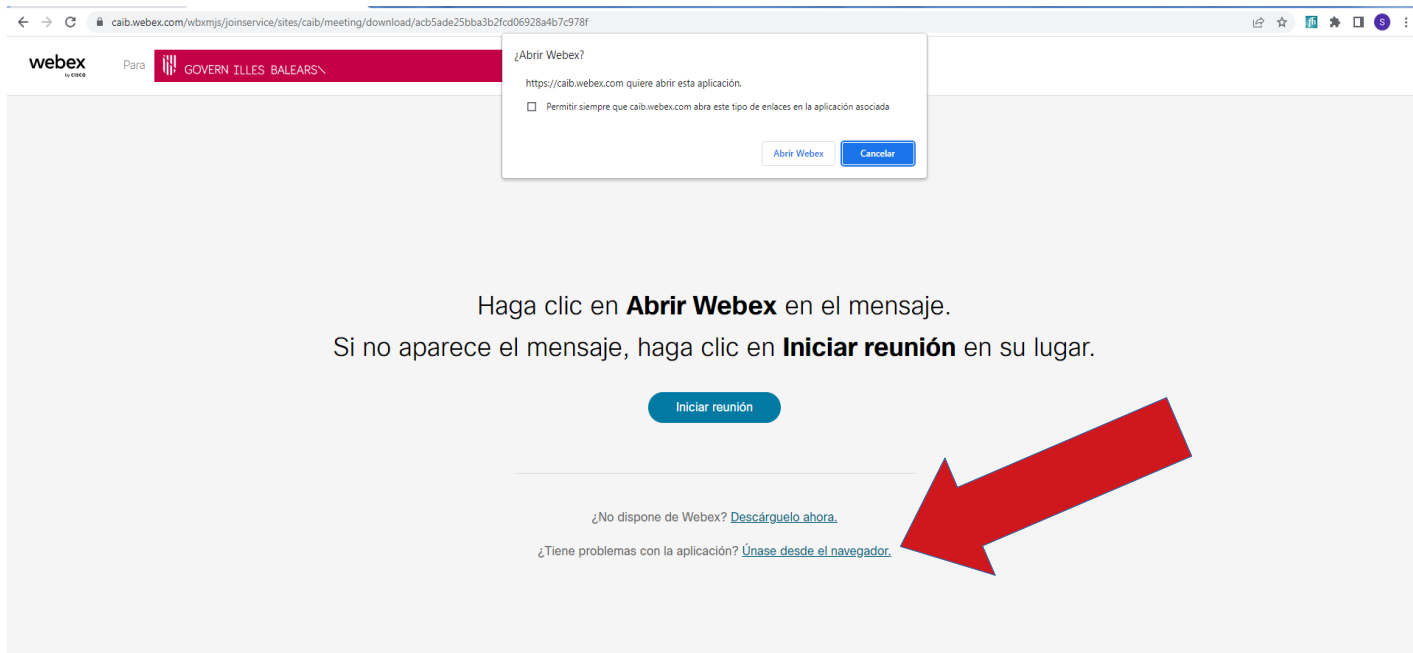
## MITJANÇANT ORDINADOR

Si has rebut el correu electrònic amb les dades de la connexió només has de pitjar damunt l'enllaç de connexió que t'apareix:



Només en cas que l'enllaç per connectar-te no et funcionés tens abaix el número de reunió i la contrasenya per entrar a la sessió mitjançant l'opció de «buscar reunió». El més habitual és que no ho hagi d'utilitzar.

T'obrirà una pàgina web com aquesta, però no és necessari descarregar l'aplicació si no vols, pots seguir la reunió pel navegador pitjant en aquest opció: «Únase desde el navegador».



T'indicarà que ingressis el teu nom (important el NOM REAL COMPLET per poder després fer el certificat de formació) i un correu electrònic. Un cop emplenat, pitjar «Siguiiente».



Introduzca su información

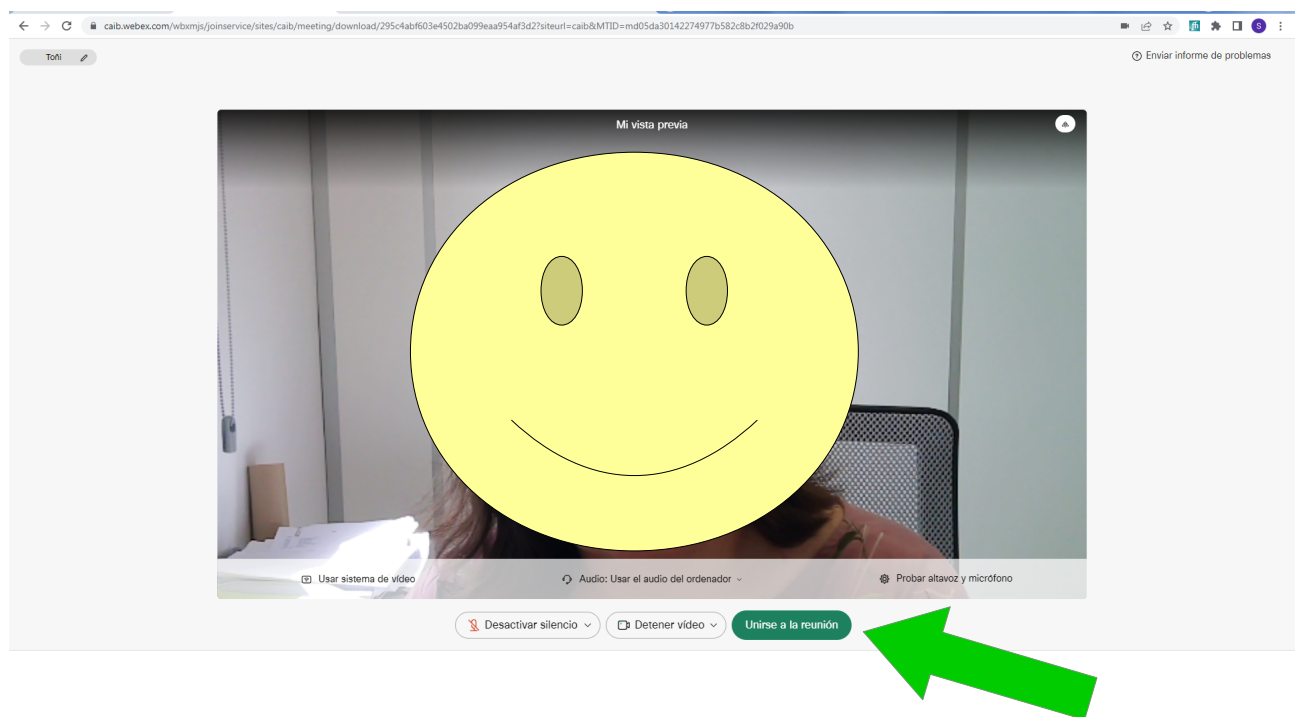
Nombre

Dirección de correo electrónico

Siguiente

¿Ya tiene una cuenta? [Iniciar sesión](#)

Abans d'ingressar a la reunió et sortirà una pantalla on pots comprovar l'àudio i el vídeo del teu ordinador, comprovar altaveus i micròfon... Per evitar molèsties als altres usuaris es recomana mantenir l'opció de silenci activada al moment d'ingressar a la reunió i només desactivar-la quan expressament vulguem xerrar.



Un cop hem comprovat que tot va bé podem pitjar damunt el botó verd «Unirse a la reunión».

Si la reunió encara no ha començat ens sortirà un missatge semblant aquest:



Quan el Servei de Prevenció iniciï la formació (que sols ser uns minuts abans de l'hora d'inici) entrarem automàticament dins la mateixa, no hem de fer res més.

Ja ets dins! Ara a participar en la sessió de formació!

## MITJANÇANT TABLET O TELÈFON MÒBIL

En aquests casos sí que serà necessari que tenguis instal·lada la aplicació Cisco Webex Meetings per poder seguir la sessió. Pensa a fer-ho amb temps, ja que el procés d'instal·lació i registre duu una estona.

El procediment és molt semblant a l'anterior, pitjar damunt l'enllaç del correu electrònic i obrir amb l'aplicació.

Respon Respon a tothom Remet Més

**Formació inicial Prevenció de Riscos Laborals 18/10/22**

prevençio

Oco: [redacted]

Enviat per: [redacted]

2. En cas de tenir qualche problema amb l'enllaç també pots entrar cercant la reunió amb el número indicat i introduir la contrasenya d'accés.

3. Si us connectau amb un ordinador no és necessari tenir instal·lada l'aplicació prèviament, podeu pitjar damunt on diu "Únase desde el navegador". En cas d'utilitzar mòbil o tablet

4. En ingressar a la reunió, per favor, fes-ho **amb el teu nom i llinatges complets**, és necessari per poder enregistrar correctament la teva assistència al curs.

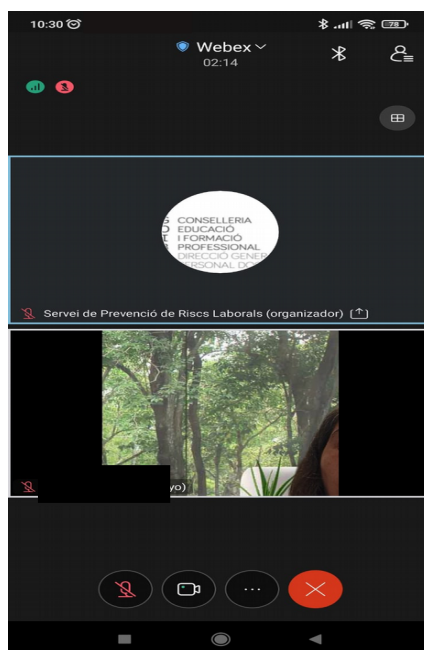
5. Si es completa la formació es lliurarà un certificat d'assistència que rebreu uns dies després per correu electrònic.

Per a qualsevol altre dubte o qüestió podeu contactar amb nosaltres per aquest mateix correu electrònic o al telèfon 971 176037.

FORMACIÓ INICIAL EN PREVENCIÓ DE RISCOS LABORALS	
Dimarts 18 de octubre de 9:00 a 11:00 hores	
Enllaç per connexió:	<a href="https://caib.webex.com/caib/j.php?MTID=md05da30142274977b582c8b2f029a90b">https://caib.webex.com/caib/j.php?MTID=md05da30142274977b582c8b2f029a90b</a>
Número de reunió:	2733 349 3456
Contrasenya:	36SQg3Mbvh3

Servei de Prevenció Personal Docent  
Granit Sabaters 68-2B (Palma)  
Tel.: 971 176037  
[prevencio@dgpdocen.caib.es](mailto:prevencio@dgpdocen.caib.es)

En aquest cas com quan es hem registrat a l'app ja hem donat un nom i un correu electrònic no ens demanarà res més, clicant directament damunt l'enllaç entrarem a la sessió.



També podria ser que si és massa prest encara la reunió no hagi començat, en aquest cas ens sortiria una pantalla com aquesta i el que hauríem de fer es simplement esperar a uns minuts abans, no és necessari realitzar la notificació.



Ja ets dins! Ara a participar en la sessió de formació!