

Demografia de les empreses inscrites en la Seguretat Social

4t trimestre de 2012

Data de publicació 13/03/2013

Principals resultats

» Durant el quart trimestre del 2012, el nombre d'empreses inscrites en la Seguretat Social a les Illes Balears va ser de 32.155. Per tant, el nombre d'empreses va registrar una variació d'un -1,85 % en relació amb el mateix període de l'any passat, mentre que la variació observada per al conjunt de l'Estat va ser d'un -3,20 %.

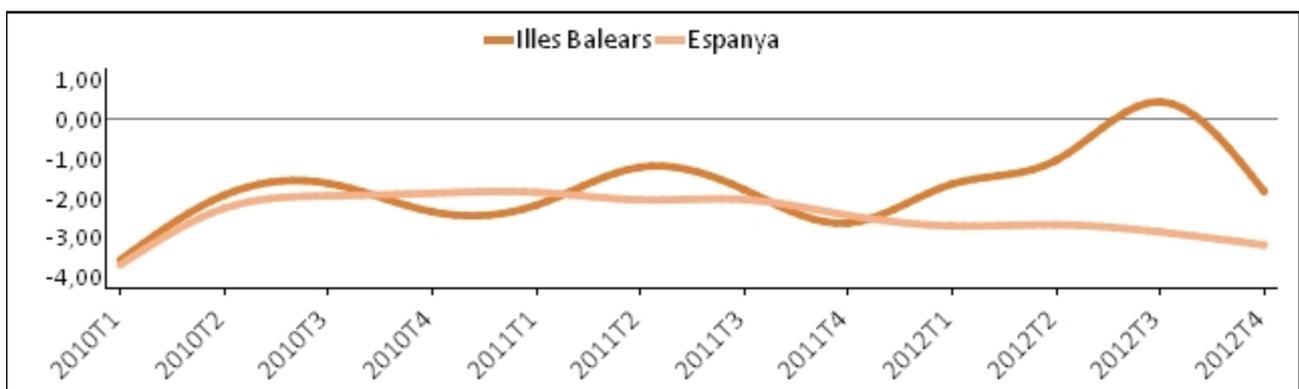
» Per sectors econòmics, aquesta evolució es mostra desigual. En aquest sentit, el sector de l'hostaleria és l'únic que incrementa el nombre d'empreses, i exhibeix una taxa de variació anual de l'1,94 %. En canvi, el descens més destacat es va produir en el sector de la construcció, amb una disminució del -9,42 % anual.

» Pel que fa a la localització de la seu social, a Mallorca la variació en el nombre d'empreses es va xifrar en el -2,23 %, a Menorca, del -1,91 %, i a Eivissa, del -0,23 %. D'altra banda, Formentera va registrar un canvi respecte de l'any passat del 0,76 %.

» El nombre d'altres d'empreses al llarg dels darrers tres mesos de l'any es va situar en 1.973, xifra molt inferior a les 8.578 baixes registrades en el mateix període. Per tant, la ràtio d'altres d'empreses es va situar en 0,23; és a dir, per cada empresa que es va donar d'alta a la Seguretat Social se'n varen extingir 4,3. Aquesta tendència és present a totes les illes. En aquest sentit, a Mallorca es varen registrar 1.447 altres i 5.299 baixes. A Menorca, el nombre d'altres va arribar a 208, i les baixes foren 915. Pel que fa a les Pitiüses, a Eivissa es varen comptabilitzar 236 altres i 1.906 baixes, mentre que a Formentera es varen registrar 14 altres i 330 baixes.

» Tenint en compte la composició de les plantilles, en el conjunt de les Illes el nombre d'empreses que augmenten la plantilla de treballadors va ser de 3.517, cosa que representa una variació d'un -3,70 % respecte al mateix període de l'any anterior. Per la seva banda, la variació del nombre d'empreses que reduïren plantilla va ser del -0,95 % anual, amb 8.032 empreses.

Gràfic 1. Evolució de la taxa interanual del nombre d'empreses d'alta a la Seguretat Social

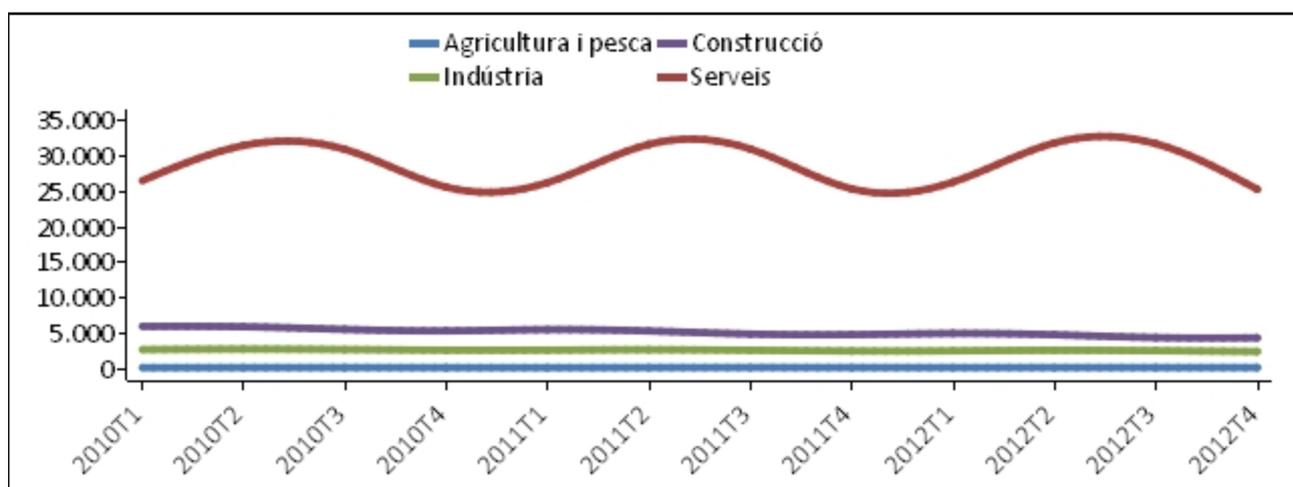


Taula 1. Nombre d'empreses d'alta a la Seguretat Social per sector econòmic

	2012T4	2011T4	Diferència	Variació interanual (%)
Espanya	1.171.844	1.210.527	-38.683	-3,20
Illes Balears	32.155	32.760	-605	-1,85
Agricultura i pesca	115	118	-3	-2,54
Indústria	2.381	2.462	-81	-3,29
Construcció	4.328	4.778	-450	-9,42
Serveis	25.331	25.402	-71	-0,28
- Transport i emmagatzematge	1.283	1.350	-67	-4,96
- Hostaleria	5.100	5.003	97	1,94
- Resta de serveis	18.948	19.049	-101	-0,53
Sense descripció	0	0	0	.

(.) Categoria no aplicable

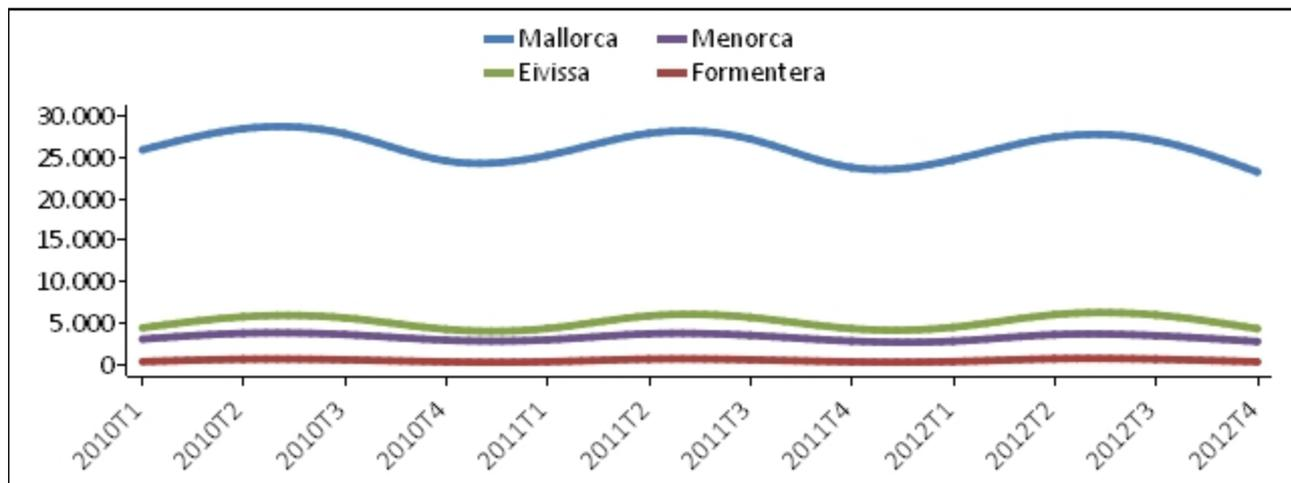
Gràfic 2. Evolució del nombre d'empreses d'alta a la Seguretat Social per sector econòmic



Taula 2. Nombre d'empreses d'alta a la Seguretat Social per illa de localització

	2012T4	2011T4	Diferència	Variació interanual (%)
Total empreses	32.155	32.760	-605	-1,85
Illes Balears	30.555	31.147	-592	-1,90
- Mallorca	23.283	23.815	-532	-2,23
- Menorca	2.722	2.775	-53	-1,91
- Eivissa	4.271	4.281	-10	-0,23
- Formentera	265	263	2	0,76
- Sense descripció	14	13	1	7,69
Altres CA	1.600	1.613	-13	-0,81

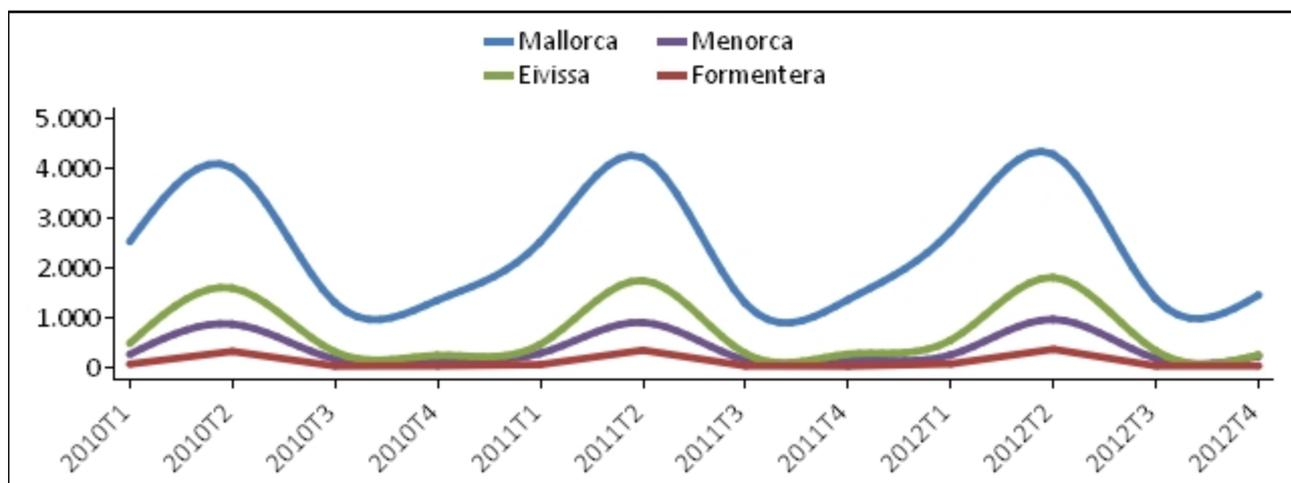
Gràfic 3. Evolució del nombre d'empreses d'alta a la Seguretat Social per illa de localització



Taula 3. Altes i baixes d'empreses inscrites en la Seguretat Social per illa de localització (4t trimestre de 2012)

	Altes	Baixes	Diferència	Ràtio
Total empreses	1.973	8.578	-6.605	0,23
Illes Balears	1.905	8.456	-6.551	0,23
- Mallorca	1.447	5.299	-3.852	0,27
- Menorca	208	915	-707	0,23
- Eivissa	236	1.906	-1.670	0,12
- Formentera	14	330	-316	0,04
- Sense descripció	0	6	-6	0,00
Altres CA	68	122	-54	0,56

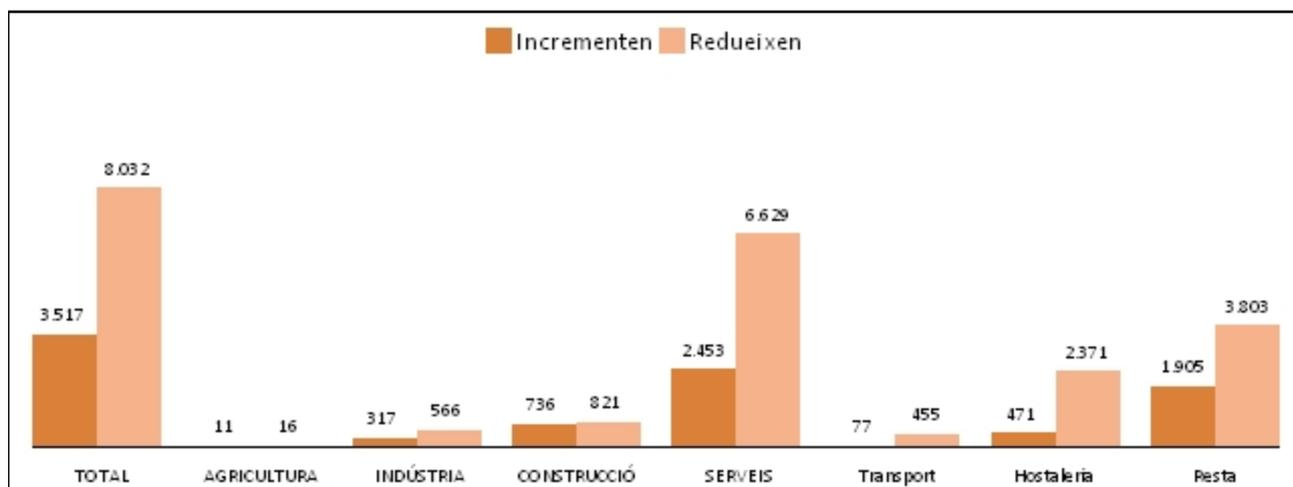
Gràfic 4. Evolució del nombre d'altes d'empreses inscrites en la Seguretat Social per illa de localització



Taula 4. Nombre d'empreses inscrites en la Seguretat Social que incrementen/reduïxen plantilla per illa de localització

	Redueixen			Incrementen		
	2012T4	2011T4	Var. (%)	2012T4	2011T4	Var. (%)
Total empreses	8.032	8.109	-0,95	3.517	3.652	-3,70
Illes Balears	7.595	7.686	-1,18	3.325	3.435	-3,20
- Mallorca	5.354	5.451	-1,78	2.524	2.652	-4,83
- Menorca	713	752	-5,19	384	340	12,94
- Eivissa	1.405	1.367	2,78	399	415	-3,86
- Formentera	123	114	7,89	17	26	-34,62
- Sense descripció	0	2	-100,00	1	2	-50,00
Altres CA	437	423	3,31	192	217	-11,52

Gràfic 5. Nombre d'empreses inscrites en la Seguretat Social que incrementen/reduïxen treballadors per sector d'activitat (4t trimestre de 2012)



Més informació disponible al web de l'Ibstat

» [Estadístiques>Economia>Empreses>Demografia empresarial](#)

Informació relacionada

» [Estadístiques>Economia>Empreses> Directori d'empreses \(DIRCE\)](#)

» [Estadístiques>Economia>Treball> Afiliats i comptes de cotització a la Seguretat Social \(dades de la TGSS\)](#)

» [Estadístiques>Economia>Treball> Afiliats a la Seguretat Social segons el lloc de residència de l'afiliat \(des del 2011, dades trimestrals\)](#)

Informació metodològica

La demografia d'empreses inscrites en la Seguretat Social és una operació estadística de freqüència trimestral que té com a objectiu quantificar el nombre d'altres i baixes d'empreses a les Illes Balears. Els resultats s'obtenen a partir del fitxers de comptes de cotització inscrits en la Seguretat Social, aplicant-hi un procediment d'agregació de dades a partir del codi d'identificació fiscal de l'empresa.

Pel que fa a aquesta operació, es considera empresari la persona física o jurídica, pública o privada, sigui quina sigui la motivació de la seva activitat, per la qual treballen les persones que s'inclouen en l'àmbit d'aplicació de la Seguretat Social. En aquest sentit, cal esmentar que la demografia empresarial que es presenta aquí tan sols inclou les empreses que cotitzen a la Seguretat Social, i se n'exclouen les que no ho fan. També queden fora de l'àmbit poblacional els treballadors per compte propi.

Pel que fa a la distribució territorial, l'Ibestat ha optat per abordar-la des d'un punt de vista institucional. En aquest sentit, es considera com a únic domicili de l'empresa el d'inscripció del compte de cotització principal de l'empresa. D'aquesta manera, es reconeix a cada empresa un únic domicili, que pot ser ubicat a les Illes Balears o a qualsevol altra província de l'Estat espanyol.

Contacte

- peticions@ibestat.caib.es